

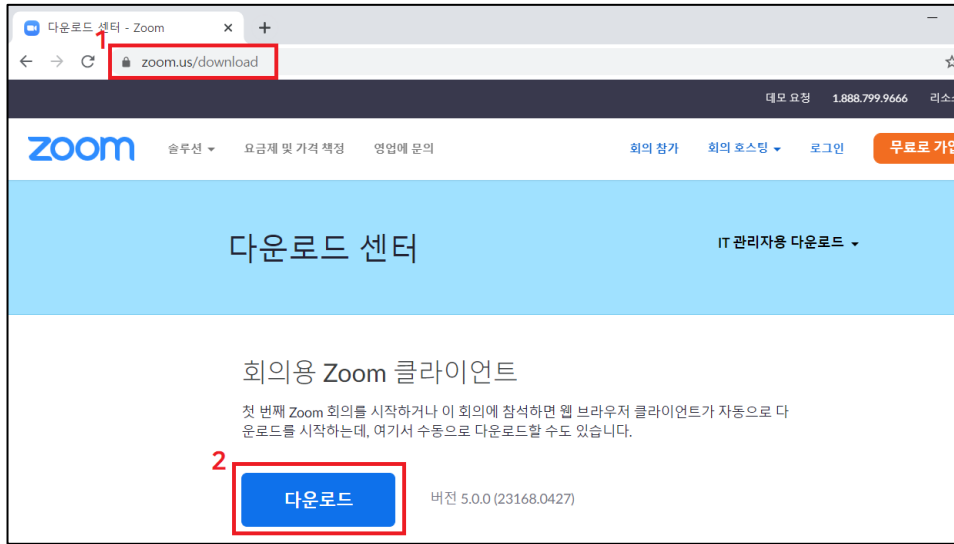
**한국텍스트언어학회
2020 북콘서트**

온라인 참여 방법 안내

**2020년 8월 11일(화)
오후 2:00-4:00**

1. ZOOM 다운로드 안내

1) PC

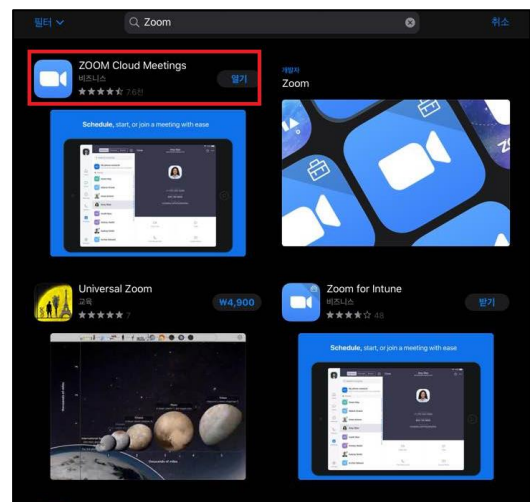
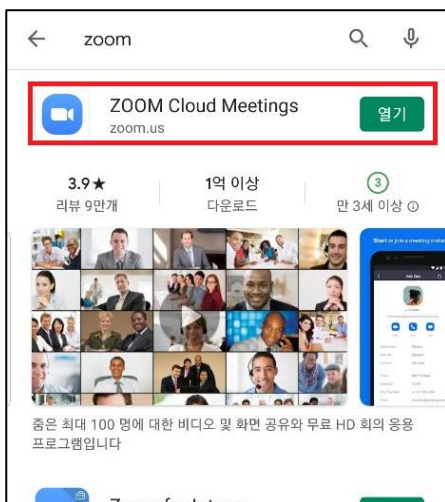


① URL 주소 입력창에 <https://zoom.us/download> 입력

② 다운로드 센터 하단 '회의용 Zoom 클라이언트' 다운로드 클릭

* 사용하시는 기기에 따라 다른 버전을 다운받으실 수 있습니다.

2) App

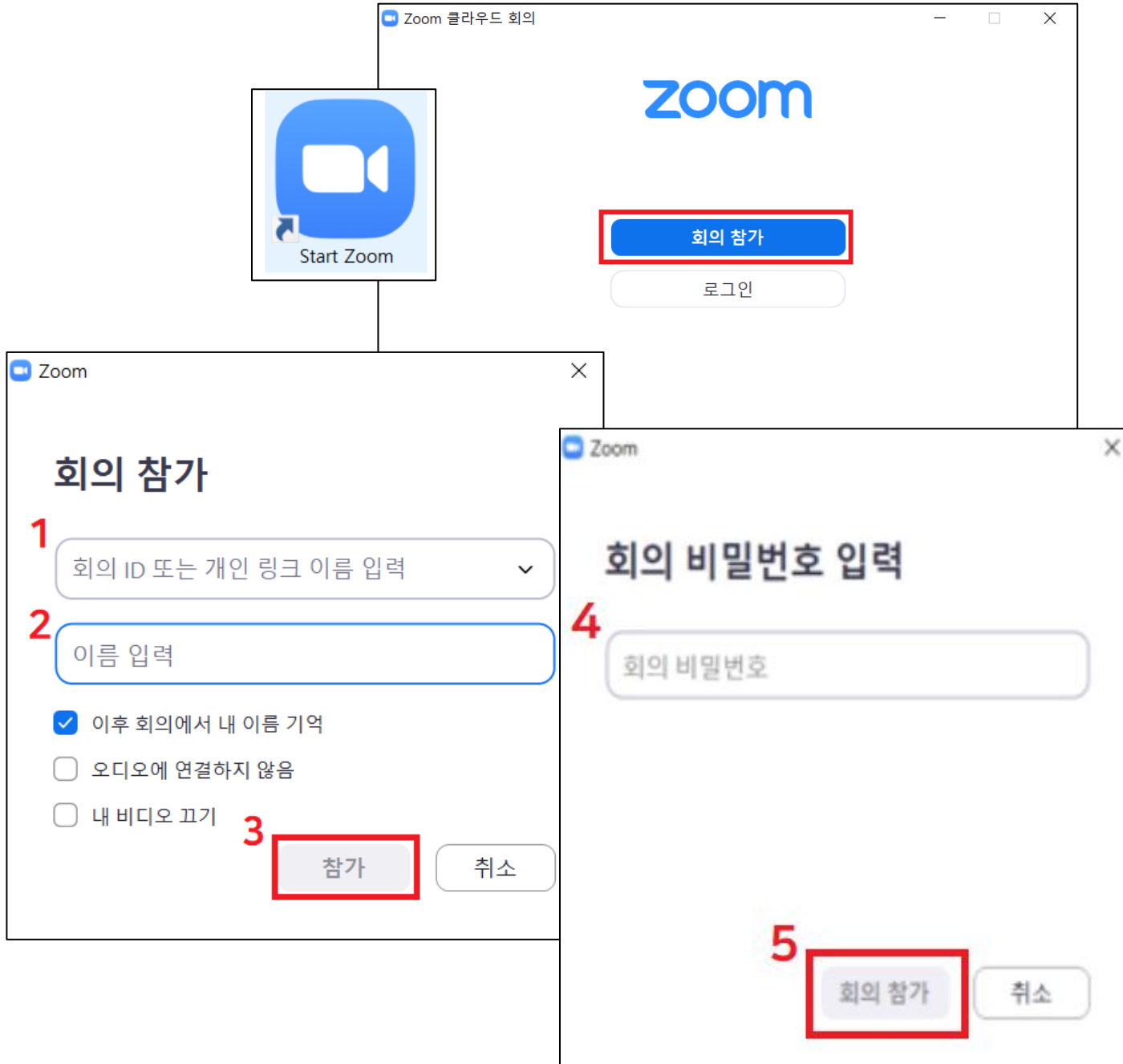


① 소유한 제품의 기종에 따라 play store, app store에서 'ZOOM' 검색

② 파란색 바탕의 흰 비디오 카메라 모양의 APP 다운 (그림 참고)

2. ZOOM 회의 참여

1) PC_클라이언트 활용



① ZOOM 프로그램 클릭 후, '회의참가' 클릭

② -1. 회의 ID 및 URL 입력

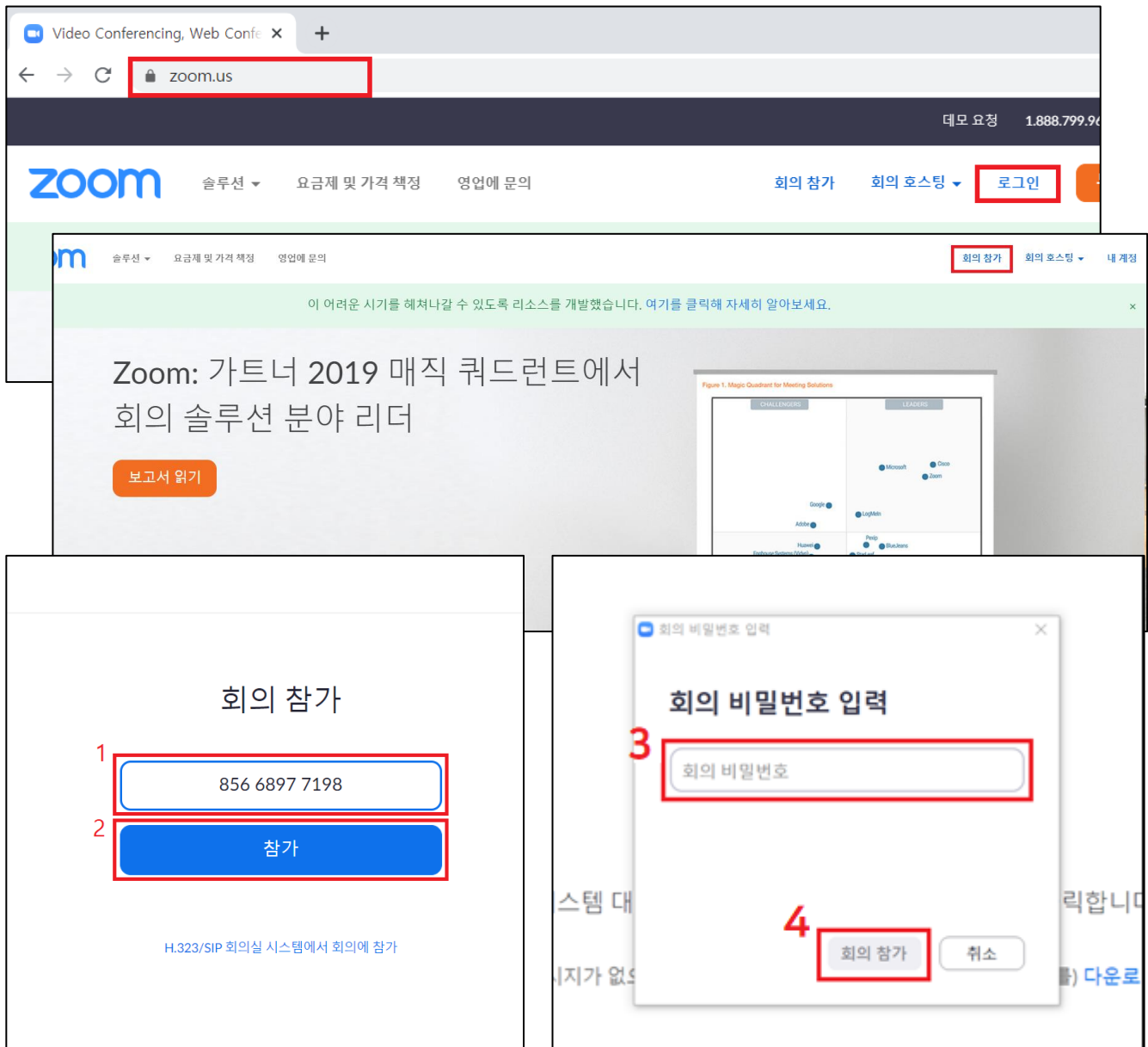
-2. 이름 입력

-3. '참가' 버튼 클릭

③ 회의 비밀번호 입력 후 '회의 참가' 클릭

2. ZOOM 회의 참여

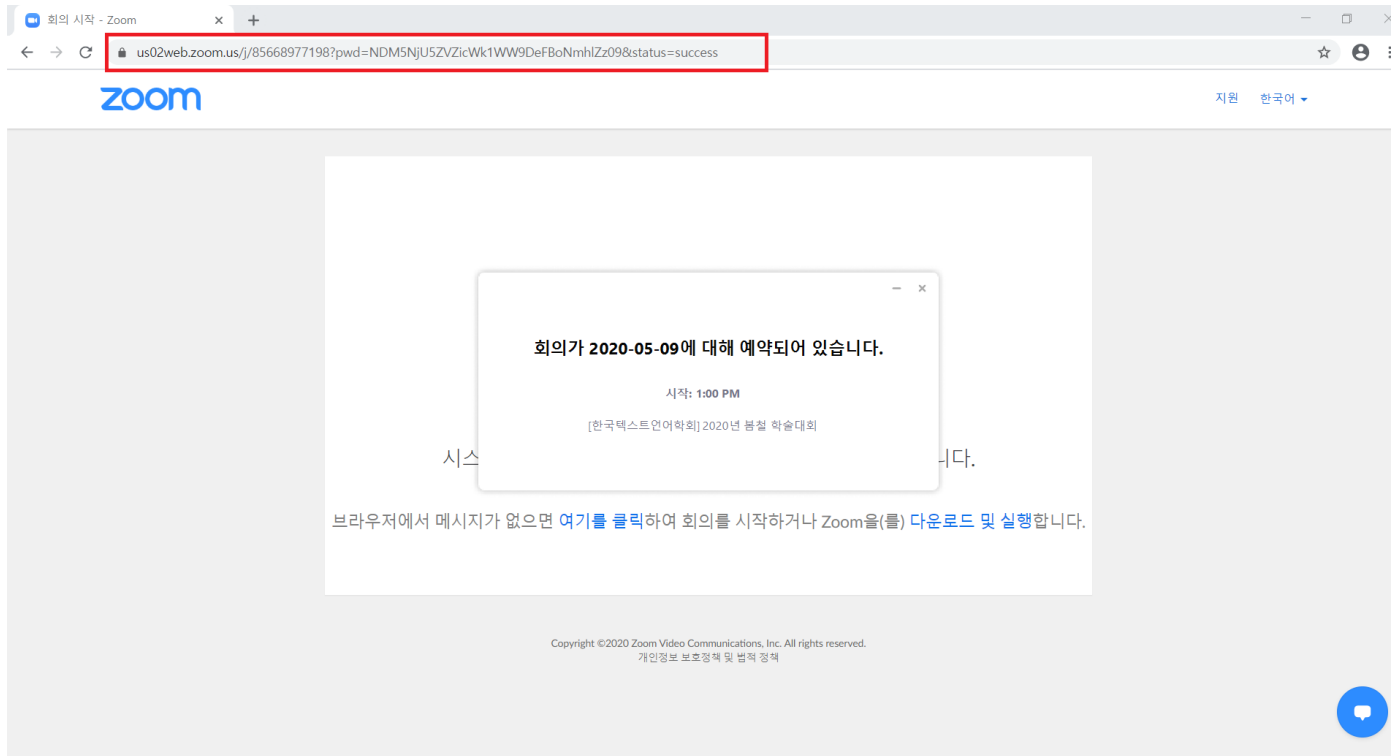
2) PC_웹사이트 활용_아이디 참가



- ① URL 주소 입력창에 <https://zoom.us/> 입력
- ② 로그인 후 상단 '회의참가' 클릭
- ③ 회의 비밀번호 입력 후 '회의 참가' 클릭
- ④ 회의 참가 화면 → 회의 아이디 입력 → 참가 버튼
- ⑤ 회의 비밀번호 입력 → 회의 참가

2. ZOOM 회의 참여

2) PC_웹사이트 활용_URL 참가



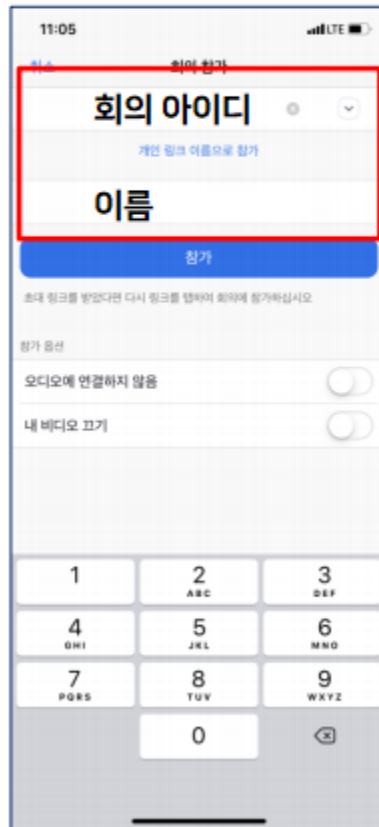
- URL 주소 입력창에 '회의 URL' 입력

2. ZOOM 회의 참여

2) 모바일 활용



다운받은 zoom 어플리케이션 실행

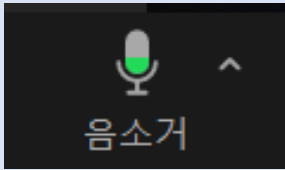
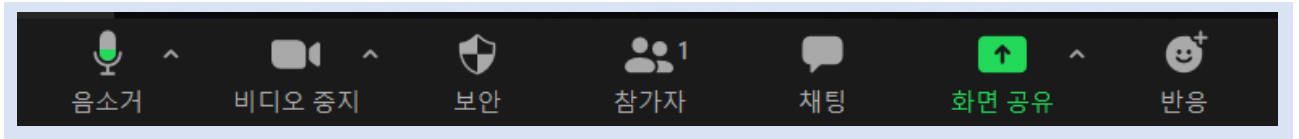


① 다운 받은 Zoom 어플리케이션 실행

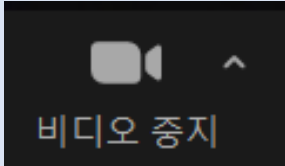
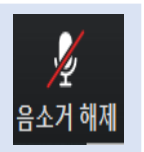
② 회의 참가 → 회의 ID 및 이름 설정 → 참가 버튼 클릭

③ 회의 비밀번호 입력

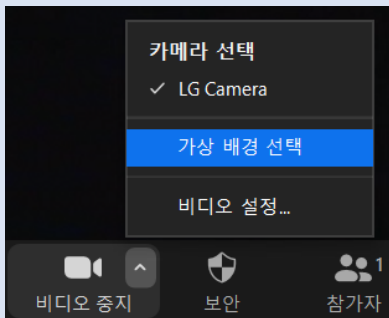
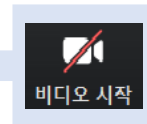
3. 기타 기능



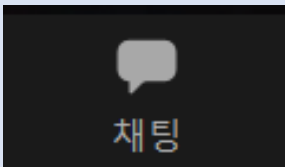
오디오(마이크) 음소거 ON/OFF 기능



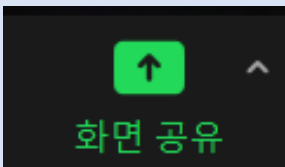
비디오(카메라) ON/OFF 기능



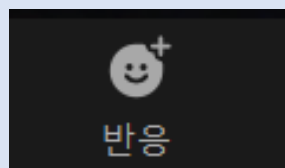
'가상 배경' 설정 가능. (배경이 보이지 않음)



채팅 기능 (자료집 다운로드 및 문의사항 전달)



화면 공유 기능(발표자만 사용)



실시간 반응